Obtenir des attestations du SEPE

1- Se rendre sur le site internet du SEPE

https://sede.sepe.gob.es/DServiciosPrestanetWEB/CertificadosPrestaWeb.do

Attention ! Pour y accéder, vous devez avoir l'accès Cl@ve, ou obtenir un PIN Mobil.

Pour effectuer cette démarche, reportez-vous à notre fiche « Sistema Cl@ve »

2- Se connecter

Il existe deux accès possibles.

1) Par l'accès Cl@ve :

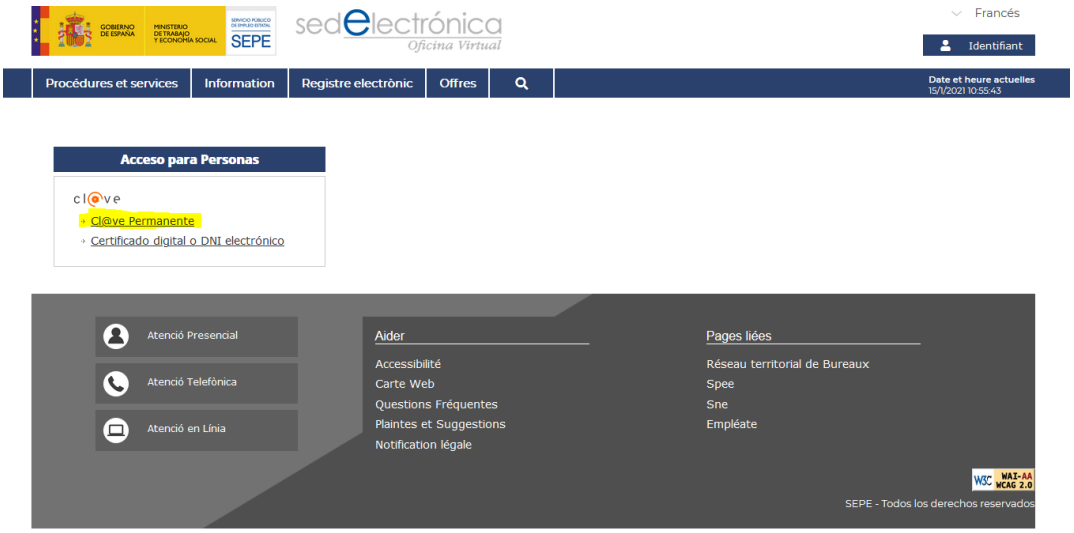

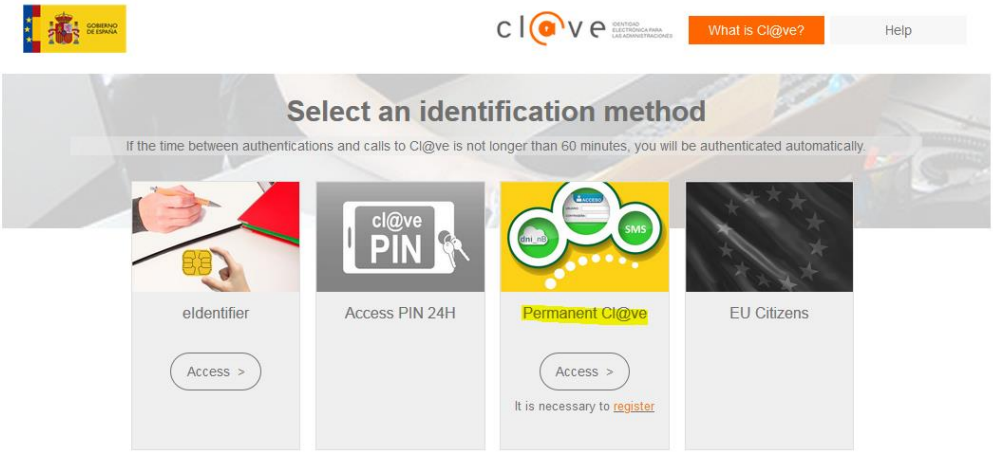

2) Par l'accès PIN Mobil :

Il faut que le SEPE ait votre numéro de téléphone enregistré. Si vous êtes bénéficiaire d'une prestation, il a normalement été enregistré lors de l'ouverture de votre dossier.

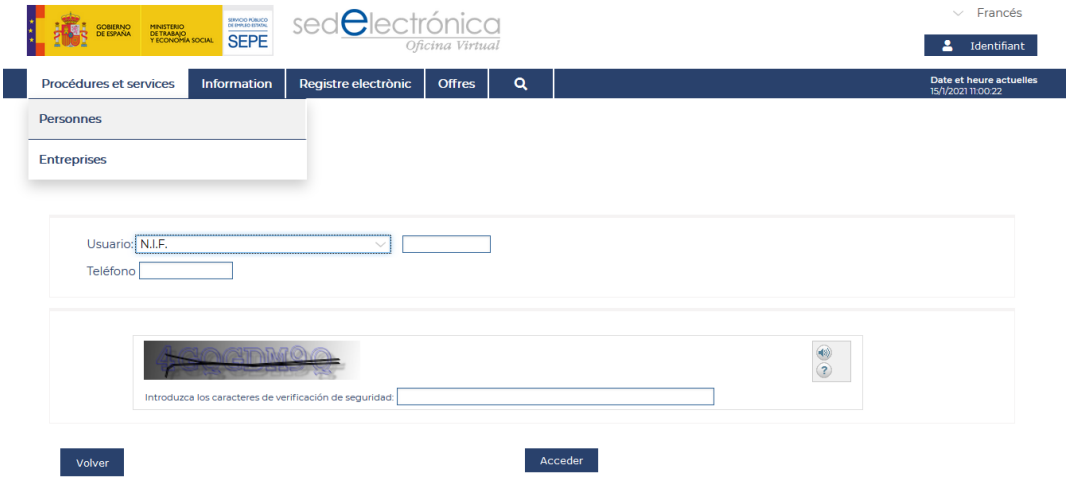

3- <u>Choix de l'attestation</u>

Choisissez l'attestation dont vous avez besoin.

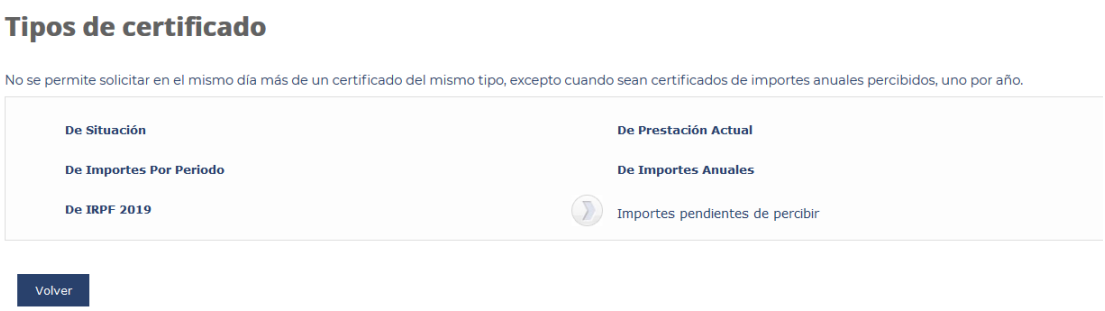

Différent type d'attestations sont disponibles sur le site internet du SEPE.

- ***« De situación »:*** elle confirme si un demandeur est actuellement bénéficiaire ou non d'une indemnisation chômage.

- ***« De prestación actual »:*** elle atteste la durée et le montant de l'indemnisation reçues actuellement

- ***« D'imports per período »:*** elle atteste le montant de l'indemnisation reçue sur une période demandée

- ***« D'imports anuales »:*** elle atteste le montant des indemnisations chômage abonnées pendant un an.

- ***"D'IRPF d'exercicis anteriors":*** elle atteste les montants perçus les années précédentes.

- ***"Certificado de importes pendientes de percibir"*:** elle atteste les jours et les montants à percevoir.